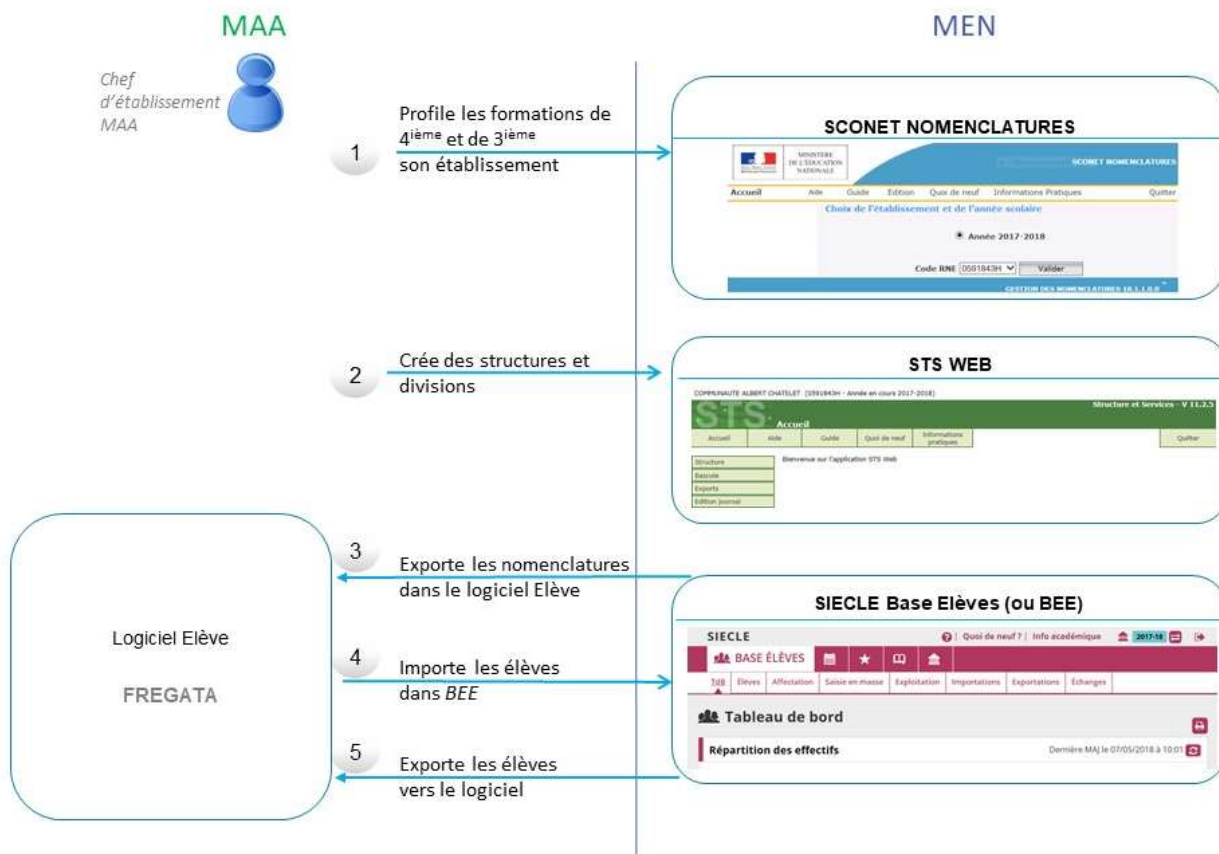
 <p>académies Clermont-Ferrand Grenoble Lyon</p> <p>RÉGION ACADÉMIQUE AUVERGNE-RHÔNE-ALPES</p> <p>MINISTÈRE DE L'ÉDUCATION NATIONALE ET DE LA JEUNESSE</p> <p>MINISTÈRE DE L'ENSEIGNEMENT SUPÉRIEUR, DE LA RECHERCHE ET DE L'INNOVATION</p>	Calendrier des opérations		N° de version : V1.2
	[LSU][MAA] - Phase 1		DSI-DDAM-SAM
	« Profilage des formations »		Dernière modification : 26/02/2019

Rappel du calendrier des opérations à réaliser par le chef d'établissement





	Calendrier des opérations		<i>N° de version : V1.2</i>
	[LSU][MAA] - Phase 1 « Profilage des formations »		<i>DSI-DDAM-SAM</i>
			<i>Dernière modification : 26/02/2019</i>

TABLE DES MATIERES

1	CONNEXION AU PORTAIL DES APPLICATIONS.....	3
1.1	SE CONNECTER A L'ADRESSE SUIVANTE.....	3
2	PROFILER LES FORMATIONS DE 4^{IEME} ET 3^{IEME} DE VOTRE ETABLISSEMENT	4
2.1	ACCEDER A L'APPLICATION SIECLE NOMENCLATURES	4
2.1.1	Etape 1 : Profilage des formations.....	4
2.1.2	Etape 2 : Profilage des matieres optionnelles par MEF	6
2.1.3	Etape 3 : Export vers sts-web	7
3	PROFILER LES FORMATIONS D'ORIGINE	8

	Calendrier des opérations		<i>N° de version : V1.2</i>
	[LSU][MAA] - Phase 1		DSI-DDAM-SAM
	« Profilage des formations »		Dernière modification : 26/02/2019

1 CONNEXION AU PORTAIL DES APPLICATIONS


1.1 SE CONNECTER A L'ADRESSE SUIVANTE

Clermont-Ferrand (03-15-43-63)	https://portail.ac-clermont.fr
Grenoble (07-26-38-73-74)	https://extranet.ac-grenoble.fr
Lyon (01-42-69)	https://portail.ac-lyon.fr/

Prérequis : l'utilisateur dispose de sa clé.



Par sécurité, les 6 chiffres de votre clé (PASSCODE) sont renouvelés toutes les minutes.



accédez à vos applications

1 - Saisir votre identifiant ldap (UID)
Exemple : agr-pnom

2 - Saisir le code PIN + le code affiché sur l'écran de la clé


3 - Valider

Authentification

Identifiant

Mot de Passe ou Passcode OTP

Valider

	Calendrier des opérations		N° de version : V1.2
	[LSU][MAA] - Phase 1		DSI-DDAM-SAM
	« Profilage des formations »		Dernière modification : 26/02/2019

2 PROFILER LES FORMATIONS DE 4^{IE}ME ET 3^{IE}ME DE VOTRE ETABLISSEMENT

Le profilage de l'établissement permet de définir :

- Les formations de votre établissement (y compris la liste des matières optionnelles enseignées).
- Les formations d'origine : il s'agit de lister l'ensemble des formations possibles d'où sont issues les élèves de cette année.

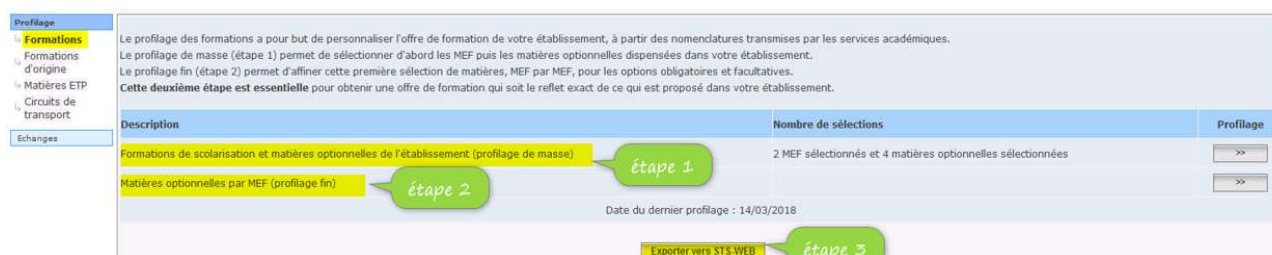
2.1 ACCEDER A L'APPLICATION SIECLE NOMENCLATURES

Cette application est accessible à la rubrique « **Scolarité du 2nd degré** »





Dans l'application « **Nomenclatures** » :

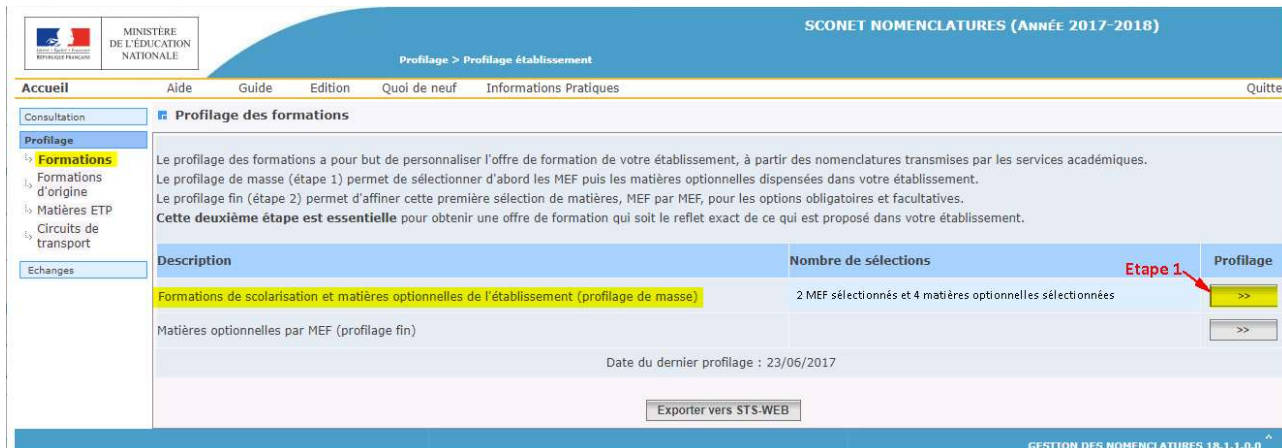
- Un message vous informe que vous avez reçu un lot de nomenclatures BAN
- A partir du menu « **Profilage** » → « **Formations** »



2.1.1 ETAPE 1 : PROFILAGE DES FORMATIONS

A partir du menu « **Profilage** » → « **Formations** », cliquer sur le bouton  à côté de la ligne « **Formations de scolarisation et matières optionnelles de l'établissement (profilage en masse)** »

 RÉGION ACADÉMIQUE AUVERGNE-RHÔNE-ALPES MINISTÈRE DE L'ÉDUCATION NATIONALE ET DE LA JEUNESSE MINISTÈRE DE L'ENSEIGNEMENT SUPÉRIEUR, DE LA RECHERCHE ET DE L'INNOVATION	<h1>Calendrier des opérations</h1> <h2>[LSU][MAA] - Phase 1</h2> <h3>« Profilage des formations »</h3>	N° de version : V1.2 DSI-DDAM-SAM Dernière modification : 26/02/2019
--	--	---



SCONET NOMENCLATURES (ANNÉE 2017-2018)

Profilage > Profilage établissement

Accueil Aide Guide Edition Quoi de neuf Informations Pratiques Quitter

Consultation

Profilage

Formations

Formations d'origine

Matières ETP

Circuits de transport

Echanges


Le profilage des formations a pour but de personnaliser l'offre de formation de votre établissement, à partir des nomenclatures transmises par les services académiques. Le profilage de masse (étape 1) permet de sélectionner d'abord les MEF puis les matières optionnelles dispensées dans votre établissement. Le profilage fin (étape 2) permet d'affiner cette première sélection de matières, MEF par MEF, pour les options obligatoires et facultatives. Cette deuxième étape est essentielle pour obtenir une offre de formation qui soit le reflet exact de ce qui est proposé dans votre établissement.

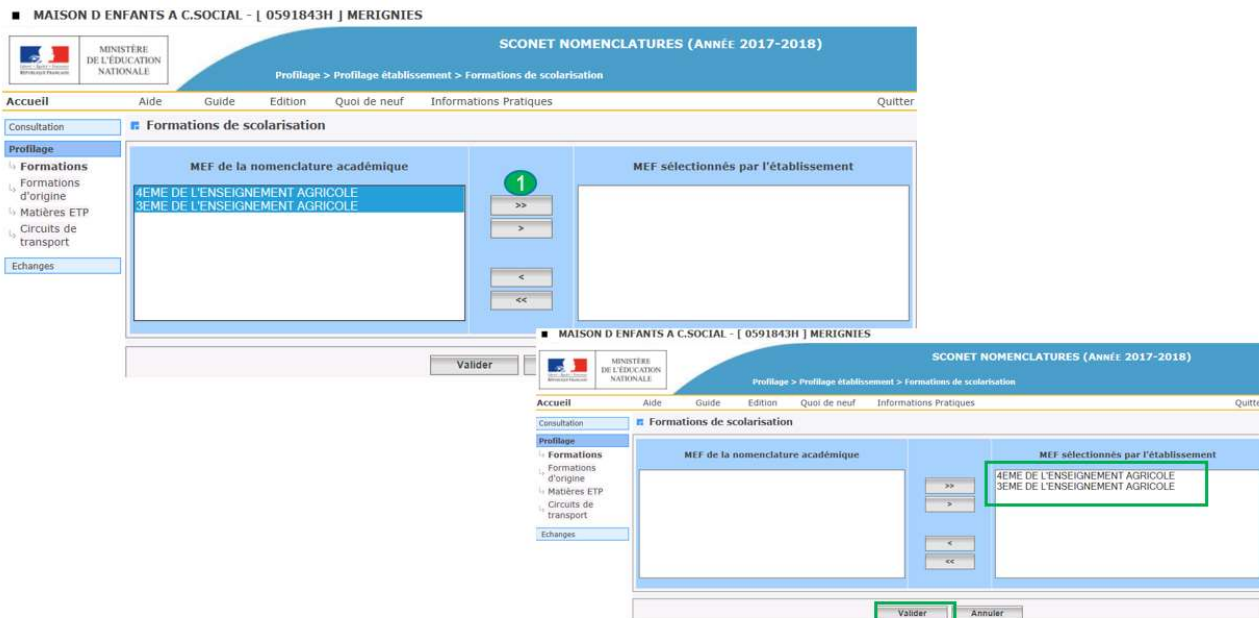
Description	Nombre de sélections	Etape 1	Profilage
Formations de scolarisation et matières optionnelles de l'établissement (profilage de masse)	2 MEF sélectionnés et 4 matières optionnelles sélectionnées		>>
Matières optionnelles par MEF (profilage fin)			>>

Date du dernier profilage : 23/06/2017

Exporter vers STS-WEB

GESTION DES NOMENCLATURES 18.1.1.0.0

- Sélectionner les 2 MEF proposés dans la partie :
« **MEF de la nomenclature académique** »
- Cliquer sur le bouton  pour faire passer les MEF dans la partie :
« **MEF sélectionnés par l'établissement** »
- Cliquer sur le bouton « **Valider** »



MAISON D ENFANTS A C.SOCIAL - [0591843H] MERIGNIES

SCONET NOMENCLATURES (ANNÉE 2017-2018)

Profilage > Profilage établissement > Formations de scolarisation

Accueil Aide Guide Edition Quoi de neuf Informations Pratiques Quitter

Consultation

Profilage

Formations

Formations d'origine

Matières ETP

Circuits de transport

Echanges

MEF de la nomenclature académique

4EME DE L'ENSEIGNEMENT AGRICOLE
3EME DE L'ENSEIGNEMENT AGRICOLE

1

MEF sélectionnés par l'établissement

Valider

MAISON D ENFANTS A C.SOCIAL - [0591843H] MERIGNIES

SCONET NOMENCLATURES (ANNÉE 2017-2018)

Profilage > Profilage établissement > Formations de scolarisation

Accueil Aide Guide Edition Quoi de neuf Informations Pratiques Quitter

Consultation

Profilage

Formations

Formations d'origine

Matières ETP

Circuits de transport


Echanges


MEF de la nomenclature académique

MEF sélectionnés par l'établissement

4EME DE L'ENSEIGNEMENT AGRICOLE
3EME DE L'ENSEIGNEMENT AGRICOLE

Valider Annuler


- Sélectionner les matières optionnelles proposées dans la partie :
« **Options de la nomenclature académique** »
- Cliquer sur le bouton  pour faire passer les matières dans la partie :
« **Options sélectionnées par l'établissement** »
- Cliquer sur le bouton « **Valider** »

 <p>académies Clermont-Ferrand Grenoble Lyon</p> <p>RÉGION ACADÉMIQUE AUVERGNE-RHÔNE-ALPES</p> <p>MINISTÈRE DE L'ÉDUCATION NATIONALE ET DE LA JEUNESSE</p> <p>MINISTÈRE DE L'ENSEIGNEMENT SUPÉRIEUR, DE LA RECHERCHE ET DE L'INNOVATION</p>	<h1>Calendrier des opérations</h1> <h2>[LSU][MAA] - Phase 1</h2> <h3>« Profilage des formations »</h3>	<p>N° de version : V1.2</p> <p>DSI-DDAM-SAM</p> <p>Dernière modification : 26/02/2019</p>
--	--	---



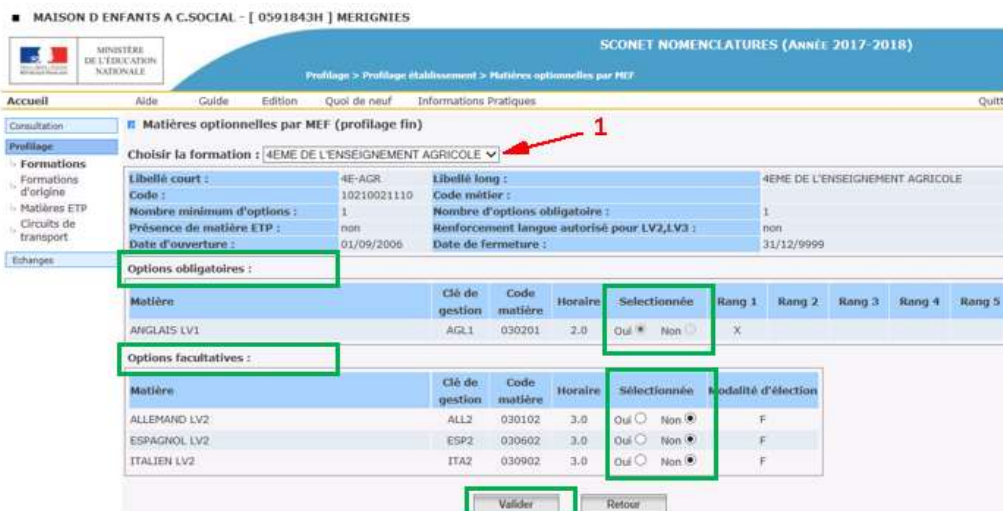

2.1.2 ETAPE 2 : PROFILAGE DES MATIERES OPTIONNELLES PAR MEF

Le profilage fin permet d'affiner.

A partir du menu « **Profilage** » → « **Formations** », cliquer sur le bouton  à côté de la ligne « **Matières optionnelles par MEF (profilage fin)** »





7. Profilage options obligatoires et facultatives pour chaque MEF : dans « Choisir la formation »



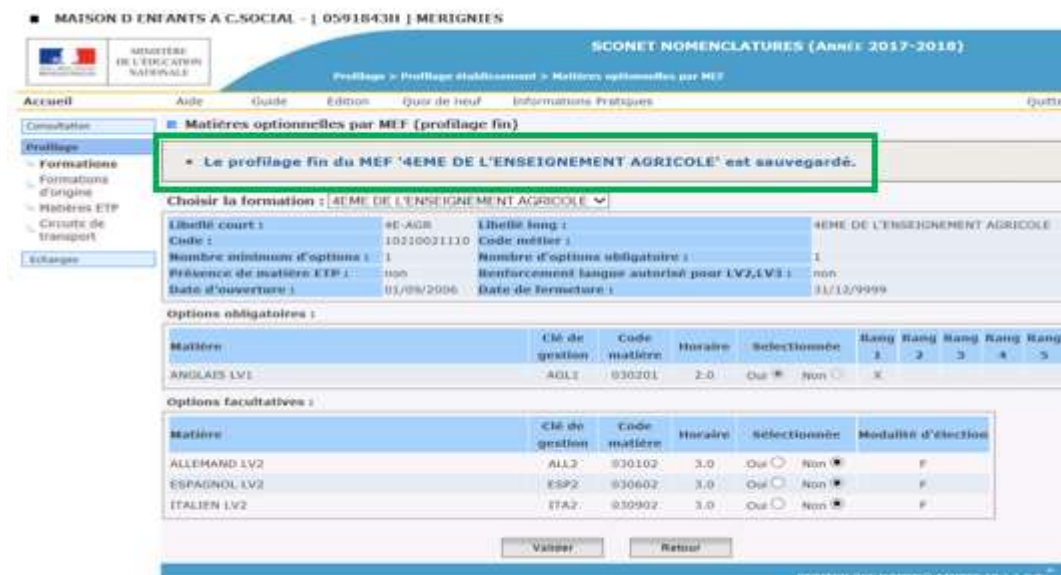
Matière	Clé de gestion	Code matière	Horaire	Sélectionnée	Rang 1	Rang 2	Rang 3	Rang 4	Rang 5
ANGLAIS LV1	AGL1	030201	2.0	Oui <input checked="" type="radio"/> Non <input type="radio"/>	X				

Matière	Clé de gestion	Code matière	Horaire	Sélectionnée	Modalité d'élection
ALLEMAND LV2	ALL2	030102	3.0	Oui <input type="radio"/> Non <input checked="" type="radio"/>	F
ESPAGNOL LV2	ESP2	030602	3.0	Oui <input type="radio"/> Non <input checked="" type="radio"/>	F
ITALIEN LV2	ITA2	030902	3.0	Oui <input type="radio"/> Non <input checked="" type="radio"/>	F

<div><p>académies Clermont-Ferrand Grenoble Lyon</p></div> <div><p>RÉGION ACADÉMIQUE AUVERGNE-RHÔNE-ALPES</p><p>MINISTÈRE DE L'ÉDUCATION NATIONALE ET DE LA JEUNESSE</p><p>MINISTÈRE DE L'ENSEIGNEMENT SUPÉRIEUR, DE LA RECHERCHE ET DE L'INNOVATION</p></div>	<h1>Calendrier des opérations</h1>		<p>N° de version : V1.2</p>
	<p>[LSU][MAA] - Phase 1</p> <p>« Profilage des formations »</p>		<p>DSI-DDAM-SAM</p> <p>Dernière modification : 26/02/2019</p>

8. Confirmer en cliquant sur le bouton « **Valider** »

Un message de confirmation s'affiche.




9. Recommencer avec la 2^{ème} formation dans « **Choisir la formation** »

2.1.3 ETAPE 3 : EXPORT VERS STS-WEB



Cliquer sur le bouton « **Exporter vers STS-WEB** » lance un traitement automatique.

 RÉGION ACADÉMIQUE AUVERGNE-RHÔNE-ALPES MINISTÈRE DE L'ÉDUCATION NATIONALE ET DE LA JEUNESSE MINISTÈRE DE L'ENSEIGNEMENT SUPÉRIEUR, DE LA RECHERCHE ET DE L'INNOVATION	<h1>Calendrier des opérations</h1> <h2>[LSU][MAA] - Phase 1</h2> <h3>« Profilage des formations »</h3>	N° de version : V1.2 DSI-DDAM-SAM Dernière modification : 26/02/2019
--	--	---

3 PROFILER LES FORMATIONS D'ORIGINE

Paramétrage des « MEF d'origine » : nomenclature des formations possibles de l'année précédente pour chacun des élèves de l'établissement.

S'il manque une MEF d'origine : cela va provoquer une alerte non bloquante lors de l'import de la fiche élève dans SIECLE BEE → la fiche sera importée mais elle sera incomplète par rapport à la scolarité de l'année précédente. Cela ne gêne ni le fonctionnement SIECLE BEE ni LSU.

■ MAISON D'ENFANTS A.C.SOCIAL - [0591843H] MERIGNIES

MINISTÈRE DE L'ÉDUCATION NATIONALE

SCONET NOMENCLATURES (ANNÉE 2017-2018)

Profilage > Profilage des formations d'origine

Accueil Aide Guide Edition Quoi de neuf Informations Pratiques Quitter

Consultation

Profilage

Formations

Formations d'origine

Matières ETP

Circuits de transport

Echanges

MEF de la nomenclature académique

PETITE SECTION (PRE-ELEMENTAIRE)
 MOYENNE SECTION (PRE-ELEMENTAIRE)
 GRANDE SECTION (PRE-ELEMENTAIRE)
 CP (ELEMENTAIRE)
 CE1 (ELEMENTAIRE)
 CE2 (ELEMENTAIRE)
 CM1 (ELEMENTAIRE)
 CM2 (ELEMENTAIRE)
 INITIATION (ELEMENTAIRE)
 ADAPTATION (ELEMENTAIRE)

MEF sélectionnés par l'établissement

5EME
 5EME MUSIQUE
 5EME UPE2A
 4EME
 4EME MUSIQUE
 4EME UPE2A
 3EME MUSIQUE
 3EME UPE2A
 3EME
 3EME DP6

Les MEF de scolarisation de votre établissement n'apparaissent pas dans la nomenclature académique des MEF d'origine car ils sont par défaut considérés comme des MEF d'origine. Vous n'avez pas besoin de les sélectionner.

Valider Annuler

Consultation

Profilage

Formations

Formations d'origine

Matières ETP

Circuits de transport

Echanges

MEF de la nomenclature académique

1ERE ANNEE CAP AGRICOLE EN 2 ANS
 2EME ANNEE CAP EN 2 ANS
 2EME ANNEE CAP AGRICOLE EN 2 ANS
 3EME ANNEE CAP EN 3 ANS
 2EME ANNEE CAP EN 3 ANS
 3EME ANNEE CAP EN 3 ANS
 BEP EN 1 AN
 BEP 2 ANS - 2NDE
 BEP AGRICOLE 2 ANS - 2NDE
 BEP 2 ANS - TERMINALE

MEF sélectionnés par l'établissement

CP (ELEMENTAIRE)
 CE1 (ELEMENTAIRE)
 CE2 (ELEMENTAIRE)
 CM1 (ELEMENTAIRE)
 CM2 (ELEMENTAIRE)
 INTEGRATION SCOLAIRE (ELEMENTAIRE)
 6EME MUSIQUE
 5EME MUSIQUE
 4EME MUSIQUE
 3EME MUSIQUE

Les MEF de scolarisation de votre établissement n'apparaissent pas dans la nomenclature académique des MEF d'origine car ils sont par défaut considérés comme des MEF d'origine. Vous n'avez pas besoin de les sélectionner.

Valider Annuler